

**ЗАТВЕРДЖЕНО**

Наказ Міністерства фінансів України

17.07.2015 року № 648

(у редакції наказу Міністерства фінансів України від 07 серпня 2019 року № 336)

**БЮДЖЕТНИЙ ЗАПИТ НА 2024 -2026 РОКИ загальний, Форма 2024-1**

1. Шевченківська районна в місті Києві державна адміністрація

(найменування головного розпорядника коштів місцевого бюджету)

49

(код Типової відомчої класифікації видатків та кредитування місцевого бюджету)

37405111

(код за ЄДРПОУ)

2600000000

(код бюджету)

2. Мета діяльності головного розпорядника коштів місцевого бюджету

*Забезпечення реалізації державної політики на території Шевченківського району Шевченківською районною в місті Києві державною адміністрацією*

*Захищати права і законні інтереси громадян та держави, забезпечувати комплексний соціально-економічний розвиток району та реалізацію державної політики у відповідних сферах управління.*

*Виконання державних і регіональних програм соціально-економічного та культурного розвитку, програм охорони довкілля, підготовки та виконання відповідних бюджетів*

3. Цілі державної політики у відповідній сфері діяльності, формування та/або реалізацію якої забезпечує головний розпорядник коштів місцевого бюджету, і показники їх досягнення

Найменування показника результату	Одиниця виміру	2022 рік	2023 рік	2024 рік	2025 рік	2026 рік
		(звіт)	(затверджено)	(проект)	(прогноз)	(прогноз)
1	2	3	4	5	6	7

4. Розподіл граничних показників видатків бюджету та надання кредитів з бюджету загального фонду місцевого бюджету на 2022 - 2026 роки за бюджетними програмами:

(грн.)

Код Програмної класифікації видатків та кредитування місцевого бюджету	Код Типової програмної класифікації видатків та кредитування місцевого бюджету	Код Функціональної класифікації видатків та кредитування бюджету	Найменування відповідального виконавця, найменування бюджетної програми згідно з Типовою програмною класифікацією видатків та кредитування місцевого бюджету	2022 рік (звіт)	2023 рік (затверджено)	2024 рік (проект)	2025 рік (прогноз)	2026 рік (прогноз)	Номер цілі державної політики
1	2	3	4	5	6	7	8	9	10
4913133	3133	1040	Шевченківська районна в місті Києві державна адміністрація; Інші заходи та заклади молодіжної політики	9 095 805	10 428 800	178 800	191 316	202 412	
<b>УСЬОГО</b>				<b>9 095 805</b>	<b>10 428 800</b>	<b>178 800</b>	<b>191 316</b>	<b>202 412</b>	


5. Розподіл граничних показників видатків бюджету та надання кредитів з бюджету спеціального фонду місцевого бюджету на 2022 - 2026 роки за бюджетними програмами:

(грн.)

Код Програмної класифікації видатків та кредитування місцевого бюджету	Код Типової програмної класифікації видатків та кредитування місцевого бюджету	Код Функціональної класифікації видатків та кредитування бюджету	Найменування відповідального виконавця, найменування бюджетної програми згідно з Типовою програмною класифікацією видатків та кредитування місцевого бюджету	2022 рік (звіт)	2023 рік (затверджено)	2024 рік (проект)	2025 рік (прогноз)	2026 рік (прогноз)	Номер цілі державної політики
1	2	3	4	5	6	7	8	9	10
4913133	3133	1040	Шевченківська районна в місті Києві державна адміністрація; Інші заходи та заклади молодіжної політики	500 000	4 500 000				
<b>УСЬОГО</b>				<b>500 000</b>	<b>4 500 000</b>				

Тимчасово виконувач обов'язків голови Шевченківської районної в місті Києві державної адміністрації

  
(підпис)

  
(підпис)

Начальник Фінансового управління Шевченківської районної в місті Києві державної адміністрації

Бюджетний запит 000034198 від 01.01.2024 00:00:00

Олександр ПОПОВЦЕВ  
(прізвище та ініціали)

Сергій ЛОЗКО  
(прізвище та ініціали)

## ЗАТВЕРДЖЕНО

Наказ Міністерства фінансів України

17.07.2015 року № 648

(у редакції наказу Міністерства фінансів України від 07 серпня 2019 року N 336)

## БЮДЖЕТНИЙ ЗАПИТ НА 2024 -2026 РОКИ індивідуальний, Форма 2024-2

## 1. Шевченківська районна в місті Києві державна адміністрація

(найменування головного розпорядника коштів місцевого бюджету)

49

(код Типової відомчої класифікації видатків та кредитування місцевого бюджету)

37405111

(код за ЄДРПОУ)

## 2. Шевченківська районна в місті Києві державна адміністрація

(найменування відповідального виконавця)

491

(код типової відомчої класифікації видатків та кредитування місцевого бюджету та номер в системі головного розпорядника коштів місцевого бюджету)

37405111

(код за ЄДРПОУ)

## 3. 4913133

(код Програмної класифікації видатків та кредитування місцевого бюджету)

## 3133

(код Типової програмної класифікації видатків та кредитування)

## 1040

(код Функціональної класифікації видатків та кредитування бюджету)

## Інші заходи та заклади молодіжної політики

(найменування бюджетної програми згідно з Типовою програмною класифікацією видатків та кредитування місцевого бюджету)

## 2600000000

(код бюджету)

## 4. Мета та завдання бюджетної програми на 2024 -2026 роки

## 1) мета бюджетної програми, строки її реалізації

Забезпечення реалізації політики у молодіжній сфері на регіональному рівні

## 2) завдання бюджетної програми

Створення сприятливих умов для соціального становлення та розвитку молоді  
Забезпечення перебування дітей та молоді у відповідних закладах  
Придбання обладнання і предметів довгострокового користування

## 3) підстави реалізації бюджетної програми

Конституція України

Бюджетний кодекс України

Декларація від 15.12.1992 №2859-XII "Про загальні засади державної молодіжної політики в Україні"

Закон України від 05.02.1993 №2998 XII "Про сприяння соціальному становленню та розвитку молоді в Україні"

Закон України від 21.06.2001 №2558-III "Про соціальну роботу з сім'ями, дітьми та молоддю"

Закон України від 01.12.1998 №281-XIV "Про молодіжні та громадські організації"

Постанова Кабінету Міністрів України від 28.01.2009 №41 "Про затвердження Державної цільової соціальної програми "Молодь України" на 2009-2015 роки

Наказ Державного комітету молодіжної політики, спорту і туризму України від 01.11.2000 № 2111 «Положення про порядок реалізації програм та заходів з питань дітей, жінок та сім'ї»

Наказ Міністерства фінансів України від 09.07.2010 №679 "Про деякі питання проведення експерименту із запровадження програмно-цільового методу складання та виконання місцевих бюджетів"

## 5. Надходження для виконання бюджетної програми:

## 1) надходження для виконання бюджетної програми у 2022 -2024 роках:

(грн)

Код	Найменування	2022 рік (звіт)				2023 рік (затверджено)				2024 рік (проект)			
		загальний фонд	спеціальний фонд	у тому числі бюджет	разом (3+4)	загальний фонд	спеціальний фонд	у тому числі бюджет	разом (7+8)	загальний фонд	спеціальний фонд	у тому числі бюджет	разом (11+12)
1	2	3	4	5	6	7	8	9	10	11	12	13	14
	Надійшли з загального фонду бюджету	9 095 805	X	X	9 095 805	10 428 800	X	X	10 428 800	178 800	X	X	178 800
	Власні надходження бюджетних установ (третична та вища освіта)	X				X				X			
	Інші надходження спеціального фонду (третична та вища освіта)	X	500 000	500 000	500 000	X	4 500 000	4 500 000	4 500 000	X			
602400	кошти, що передаються із загального фонду до бюджету розвитку (спеціального фонду)		500 000	500 000	500 000		4 500 000	4 500 000	4 500 000				
	Повернення кредитів до бюджету УСЬОГО	X				X				X			
		9 095 805	500 000	500 000	9 595 805	10 428 800	4 500 000	4 500 000	14 928 800	178 800			178 800

## 2) надходження для виконання бюджетної програми у 2025 -2026 роках:

(грн)

Код	Найменування	2025 рік (прогноз)				2026 рік (прогноз)							
		загальний фонд	спеціальний фонд	у тому числі бюджет	разом (3+4)	загальний фонд	спеціальний фонд	у тому числі бюджет	разом (7+8)				
1	2	3	4	5	6	7	8	9	10				
	Надійшли з загального фонду бюджету	191 316	X	X	191 316	202 412	X	X	202 412				
	Власні надходження бюджетних установ (третична та вища освіта)	X				X							
	Інші надходження спеціального фонду (третична та вища освіта)	X				X							

Повернення кредитів до бюджету	X			X	
УСЬОГО	191 316		191 316	202 412	202 412

6. Витрати за кодами Економічної класифікації видатків / Класифікації кредитування бюджету:

1) видатки за кодами Економічної класифікації видатків бюджету у 2022 -2024 роках:

Код Економічної класифікації видатків бюджету	Найменування	2022 рік (звіт)				2023 рік (затверджено)				2024 рік (проект)			
		загальний фонд	спеціальний фонд	у тому числі бюджет розвитку	разом (3+4)	загальний фонд	спеціальний фонд	у тому числі бюджет розвитку	разом (7+8)	загальний фонд	спеціальний фонд	у тому числі бюджет розвитку	разом (11+12)
1	2	3	4	5	6	7	8	9	10	11	12	13	14
2210	Предмети, матеріали, обладнання та інвентар					23 100			23 100	23 100			23 100
2240	Оплата послуг (крім комунальних)					9 300			9 300	9 300			9 300
2262	Окремі заходи по реалізації державних (регіональних) програм, не віднесені до заходів розвитку					146 400			146 400	146 400			146 400
2610	Субсидії та поточні трансферти підприємствам (установам, організаціям)	9 095 805			9 095 805	10 250 000			10 250 000				
3210	Капітальні трансферти підприємствам (установам, організаціям)		500 000	500 000	500 000		4 500 000	4 500 000	4 500 000				
	УСЬОГО	9 095 805	500 000	500 000	9 995 805	10 428 800	4 500 000	4 500 000	14 928 800	178 800			178 800

2) надання кредитів за кодами Класифікації кредитування бюджету у 2022 -2024 роках:

Код Класифікації кредитування бюджету	Найменування	2022 рік (звіт)				2023 рік (затверджено)				2024 рік (проект)			
		загальний фонд	спеціальний фонд	у тому числі бюджет розвитку	разом (3+4)	загальний фонд	спеціальний фонд	у тому числі бюджет розвитку	разом (7+8)	загальний фонд	спеціальний фонд	у тому числі бюджет розвитку	разом (11+12)
1	2	3	4	5	6	7	8	9	10	11	12	13	14
	УСЬОГО												

3) видатки за кодами Економічної класифікації видатків бюджету у 2025 - 2026 роках:

Код Економічної класифікації видатків бюджету	Найменування	2025 рік (прогноз)				2026 рік (прогноз)			
		загальний фонд	спеціальний фонд	у тому числі бюджет розвитку	разом (3+4)	загальний фонд	спеціальний фонд	у тому числі бюджет розвитку	разом (7+8)
1	2	3	4	5	6	7	8	9	10
2210	Предмети, матеріали, обладнання та інвентар	24 717			24 717	26 151			26 151
2240	Оплата послуг (крім комунальних)	9 851			9 851	10 528			10 528
2262	Окремі заходи по реалізації державних (регіональних) програм, не віднесені до заходів розвитку	156 648			156 648	165 733			165 733
2610	Субсидії та поточні трансферти підприємствам (установам, організаціям)								
3210	Капітальні трансферти підприємствам (установам, організаціям)								
	УСЬОГО	191 316			191 316	202 412			202 412

4) надання кредитів за кодами Класифікації кредитування бюджету у 2025 -2026 роках:

Код Класифікації кредитування бюджету	Найменування	2025 рік (прогноз)				2026 рік (прогноз)			
		загальний фонд	спеціальний фонд	у тому числі бюджет розвитку	разом (3+4)	загальний фонд	спеціальний фонд	у тому числі бюджет розвитку	разом (7+8)
1	2	3	4	5	6	7	8	9	10
	УСЬОГО								

7. Витрати за напрямками використання бюджетних коштів:

1) витрати за напрямками використання бюджетних коштів у 2022 -2024 роках:

№ з/п	Напрями використання бюджетних коштів	2022 рік (звіт)				2023 рік (затверджено)				2024 рік (проект)			
		загальний фонд	спеціальний фонд	у тому числі бюджет розвитку	разом (3+4)	загальний фонд	спеціальний фонд	у тому числі бюджет розвитку	разом (7+8)	загальний фонд	спеціальний фонд	у тому числі бюджет розвитку	разом (11+12)
1	2	3	4	5	6	7	8	9	10	11	12	13	14
1	Створення сприятливих умов для соціального становлення та розвитку молоді					178 800			178 800	178 800			178 800
2	Забезпечення перебування дітей та молоді у відповідних закладах	9 095 805			9 095 805	10 250 000			10 250 000				
3	Придбання обладнання і предметів довгострокового користування		500 000	500 000	500 000		4 500 000	4 500 000	4 500 000				
	УСЬОГО	9 095 805	500 000	500 000	9 995 805	10 428 800	4 500 000	4 500 000	14 928 800	178 800			178 800

2) витрати за напрямками використання бюджетних коштів у 2025 -2026 роках:

№ з/п	Напрями використання бюджетних коштів	2025 рік (прогноз)				2026 рік (прогноз)			
		загальний фонд	спеціальний фонд	у тому числі бюджет розвитку	разом (3+4)	загальний фонд	спеціальний фонд	у тому числі бюджет розвитку	разом (7+8)
1	2	3	4	5	6	7	8	9	10
1	Створення сприятливих умов для соціального становлення та розвитку молоді		191 316		191 316	202 412			202 412
	УСЬОГО		191 316		191 316	202 412			202 412

8. Результативні показники бюджетної програми:

1) результативні показники бюджетної програми у 2022 - 2024 роках:

№ з/п	Показники	Одиниця виміру	Джерело інформації	2022 рік (звіт)			2023 рік (затверджено)			2024 рік (проєкт)		
				загальний фонд	спеціальний фонд	разом (5+6)	загальний фонд	спеціальний фонд	разом (8+9)	загальний фонд	спеціальний фонд	разом (11+12)
				5	6	7	8	9	10	11	12	13
(грн)												
Завдання 1	Створення сприятливих умов для соціального становлення та розвитку молоді											
затрат												
1	Обсяг видатків на реалізацію регіональних заходів державної політики з питань молоді ( у розрізі напрямів діяльності)	грн	Звітність установ				178 800		178 800	178 800		178 800
2	освітньо-виховні	грн	Звітність установ				22 800,000		22 800,000	22 800,000		22 800,000
3	культуролопічні	грн	Звітність установ				115 000,000		115 000,000	115 000,000		115 000,000
4	інформаційно-просвітницькі	грн.	Звітність установ				41 000,000		41 000,000	41 000,000		41 000,000
5	кількість регіональних заходів державної політики з питань молоді ( у розрізі напрямів діяльності)	од.	Звітність установ	17,000		17,000	14,000		14,000	14,000		14,000
6	освітньо-виховні	од.	Звітність установ	3,000		3,000	2,000		2,000	2,000		2,000
7	культуролопічні	од.	Звітність установ	9,000		9,000	9,000		9,000	9,000		9,000
8	інформаційно-просвітницькі	од.	Звітність установ	5,000		5,000	3,000		3,000	3,000		3,000
продукту												
1	кількість учасників регіональних заходів державної політики (у розрізі напрямів діяльності*)	осіб	Звітність установ	1 302,000		1 302,000	1 000,000		1 000,000	1 000,000		1 000,000
2	освітньо-виховні	осіб	Звітність установ	193,000		193,000	100,000		100,000	100,000		100,000
3	культуролопічні	осіб	Звітність установ	821,000		821,000	770,000		770,000	770,000		770,000
4	інформаційно-просвітницькі	осіб	Звітність установ	288,000		288,000	130,000		130,000	130,000		130,000
ефективності												
1	середні витрати на проведення одного регіонального заходу державної політики з питань молоді (у розрізі напрямів діяльності*)	грн	Розрахунок				12 771,000		12 771,000	12 771,000		12 771,000
2	освітньо-виховні	грн.	Розрахунок				11 400,000		11 400,000	11 400,000		11 400,000
3	культуролопічні	грн	Розрахунок				12 778,000		12 778,000	12 778,000		12 778,000
4	інформаційно-просвітницькі	грн	Розрахунок				13 667,000		13 667,000	13 667,000		13 667,000
5	середні витрати на забезпечення участі в регіональних заходах державної політики з питань молоді одного учасника (у розрізі напрямів діяльності*)	грн.	Розрахунок				179,000		179,000	179,000		179,000
6	освітньо-виховні	грн.	Розрахунок				228,000		228,000	228,000		228,000
7	культуролопічні	грн	Розрахунок				149,000		149,000	149,000		149,000
8	інформаційно-просвітницькі	грн.	Розрахунок				315,000		315,000	315,000		315,000
якості												
1	збільшення кількості молоді, охопленої регіональними заходами державної політики з питань молоді, порівняно з минулим роком, всього	відс.	Розрахунок	140,000		140,000	100,000		100,000	100,000		100,000
Завдання 2	Забезпечення перебування дітей та молоді у відповідних закладах											
затрат												
1	кількість закладів	од.	Звітність установ	1,000		1,000	1,000		1,000			
2	обсяг видатків на фінансову підтримку закладів	грн.	Звітність установ	9 095 804,680		9 095 804,680	10 250 000,000		10 250 000,000			
3	кількість штатних працівників	осіб	Звітність установ	27,000		27,000	27,000		27,000			
4	з них жінок	осіб	Звітність установ	10,000		10,000	10,000		10,000			
продукту												
1	кількість дітей та молоді, які перебували в закладі	осіб	Звітність установ	590,000		590,000	500,000		500,000			
2	в тому числі дітей	осіб	Звітність установ	245,000		245,000	305,000		305,000			
3	середньомісячна кількість осіб, які перебували в закладі	осіб	Звітність установ	74,000		74,000	100,000		100,000			
ефективності												
1	середні витрати на перебування однієї особи в закладі	грн	Розрахунок	15 417,620		15 417,620	20 500,000		20 500,000			
Завдання 3	Придбання обладнання і предметів довгострокового користування											
затрат												
1	обсяг видатків для придбання обладнання та предметів довгострокового користування (у розрізі їх видів)	грн.	Звітність установ	500 000,000		500 000,000		4 500 000,000	4 500 000,000			
2	інше обладнання	грн.	Звітність установ	500 000,000		500 000,000		4 500 000,000	4 500 000,000			
продукту												
1	кількість установ (закладів), в яких проведено оновлення матеріально-технічної бази	од.	Звітність установ	1,000		1,000		1,000	1,000			
2	кількість одиниць придбаного обладнання (у розрізі їх видів)	од.	Звітність установ	4,000		4,000		2,000	2,000			
3	інше обладнання (предмети)	од.	Звітність установ	4,000		4,000		2,000	2,000			
ефективності												
1	середні витрати на придбання одиниці обладнання	грн.	Розрахунок	125 000,000		125 000,000		2 250 000,000	2 250 000,000			
2	середні витрати на придбання одиниці іншого обладнання (предмету)	грн.	Розрахунок	125 000,000		125 000,000		2 250 000,000	2 250 000,000			
якості												
1	рівень оновлення матеріально-технічної бази, порівняно з минулим роком	грн.	Розрахунок	100,000		100,000		4 000 000,000	4 000 000,000			

2) результативні показники бюджетної програми у 2025 - 2026 роках:

№ з/п	Показники	Одиниця виміру	Джерело інформації	2025 рік (прогноз)			2026 рік (прогноз)		
				загальний фонд	спеціальний фонд	разом (5+6)	загальний фонд	спеціальний фонд	разом (8+9)
				5	6	7	8	9	10
1	2	3	4	5	6	7	8	9	10

Завдання 1 Створення сприятливих умов для соціального становлення та розвитку молоді							
затрат							
1	Обсяг видатків на реалізацію регіональних заходів державної політики з питань молоді ( у розрізі напрямів діяльності)	грн.	Звітність установ	191 316	191 316	202 412	202 412
2	освітньо-виховні	грн.	Звітність установ	24 396,000	24 396,000	25 811,000	25 811 000
3	культурологічні	грн.	Звітність установ	123 050,000	123 050,000	130 187,000	130 187 000
4	інформаційно-просвітницькі	грн.	Звітність установ	43 870,000	43 870,000	46 414,000	46 414 000
5	кількість регіональних заходів державної політики з питань молоді ( у розрізі напрямів діяльності)	од.	Звітність установ	14,000	14,000	14,000	14,000
6	освітньо-виховні	од.	Звітність установ	2,000	2,000	2,000	2,000
7	культурологічні	од.	Звітність установ	9,000	9,000	9,000	9,000
8	інформаційно-просвітницькі	од.	Звітність установ	3,000	3,000	3,000	3,000
продукту							
1	кількість учасників регіональних заходів державної політики ( у розрізі напрямів діяльності)	осіб	Звітність установ	1 000,000	1 000,000	1 000,000	1 000,000
2	освітньо-виховні	осіб	Звітність установ	100,000	100,000	100,000	100,000
3	культурологічні	осіб	Звітність установ	770,000	770,000	770,000	770,000
4	інформаційно-просвітницькі	осіб	Звітність установ	130,000	130,000	130,000	130,000
ефективності							
1	середні витрати на проведення одного регіонального заходу державної політики з питань молоді ( у розрізі напрямів діяльності)	грн.	Розрахунок	13 665,000	13 665,000	14 458,000	14 458,000
2	освітньо-виховні	грн.	Розрахунок	12 196,000	12 196,000	12 905,000	12 905,000
3	культурологічні	грн.	Розрахунок	13 672,000	13 672,000	14 465,000	14 465,000
4	інформаційно-просвітницькі	грн.	Розрахунок	14 623,000	14 623,000	15 471,000	15 471,000
5	середні витрати на забезпечення участі в регіональних заходах державної політики з питань молоді одного учасника ( у розрізі напрямів діяльності)	грн.	Розрахунок	191,000	191,000	202,000	202,000
6	освітньо-виховні	грн.	Розрахунок	244,000	244,000	258,000	258,000
7	культурологічні	грн.	Розрахунок	160,000	160,000	169,000	169,000
8	інформаційно-просвітницькі	грн.	Розрахунок	337,000	337,000	357,000	357,000
якості							
1	збільшення кількості молоді, охопленої регіональними заходами державної політики з питань молоді, порівняно з минулим роком, всього	відс.	Розрахунок	100,000	100,000	100,000	100,000

#### 9. Структура видатків на оплату праці:

Напрями використання бюджетних коштів	2022 рік (звіт)		2023 рік			2024 рік (проект)		2025 рік (прогноз)		2026 рік (прогноз)	
	загальний фонд	спеціальний фонд	загальний фонд	фактична наявність на 20.10.2023	спеціальний фонд	загальний фонд	спеціальний фонд	загальний фонд	спеціальний фонд	загальний фонд	спеціальний фонд
1	2	3	4	5	6	7	8	9	10	11	12
УСЬОГО											
в т.ч. оплата праці штатних одиниць за загальним фондом, що враховані також у спеціальному фонді	X		X	X		X		X		X	

#### 10. Чисельність зайнятих у бюджетних установах:

№ з/п	Категорії працівників	2022 рік (звіт)		2023 рік (план)				2024 рік		2025 рік		2026 рік			
		загальний фонд		спеціальний фонд		загальний фонд		спеціальний фонд		загальний фонд	спеціальний фонд	загальний фонд	спеціальний фонд		
		затверджено	фактично зайняті	затверджено	фактично зайняті	затверджено	фактично зайняті	затверджено	фактично зайняті						
1	2	3	4	5	6	7	8	9	10	11	12	13	14	15	16
	Усього штатних одиниць з них штатні одиниці за загальним фондом, що враховані також у спеціальному фонді	X	X			X	X			X		X		X	

#### 11. Місцеві/регіональні програми, які виконуються в межах бюджетної програми:

##### 1) місцеві/регіональні програми, які виконуються в межах бюджетної програми у 2022 - 2024 роках:

№ з/п	Найменування місцевої/ регіональної програми	Коли та яким документом затверджена	2022 рік (звіт)			2023 рік (затверджено)			2024 рік (проект)		
			загальний фонд	спеціальний фонд	разом (4+5)	загальний фонд	спеціальний фонд	разом (7+8)	загальний фонд	спеціальний фонд	разом (10+11)
1	2	3	4	5	6	7	8	9	10	11	12
1	Комплексна міська цільова програма "Молодь та спорт столиці" на 2022-2024					10 428 800	4 500 000	14 928 800	178 800		178 800
	УСЬОГО					10 428 800	4 500 000	14 928 800	178 800		178 800

##### 2) місцеві/регіональні програми, які виконуються в межах бюджетної програми у 2025 - 2026 роках:

№ з/п	Найменування місцевої/ регіональної програми	Коли та яким документом затверджена	2025 рік (прогноз)			2026 рік (прогноз)		
			загальний фонд	спеціальний фонд	разом (4+5)	загальний фонд	спеціальний фонд	разом (7+8)
1	2	3	4	5	6	7	8	9
1	Комплексна міська цільова програма "Молодь та спорт столиці" на 2022-2024		191 316		191 316	202 412		202 412
	УСЬОГО		191 316		191 316	202 412		202 412

#### 12. Об'єкти, які виконуються в межах бюджетної програми/підпрограми у тому числі за рахунок коштів бюджету розвитку у 2022 - 2026 роках:

Найменування об'єкта відповідно до проектно-кошторисної документації	Строк реалізації об'єкту (рік початку і завершення)	Загальна вартість об'єкту	2022 рік (звіт)		2023 рік (затверджено)		2024 рік (проект)		2025 рік (прогноз)		2026 рік (прогноз)		посилання на пункт, розділ МПП (дата, номер та назва документа)	документ, що підтверджує належність об'єкта до комунальної власності територіальної громади міста Києва (крім нового)	документ про оформлення права на земельну ділянку, дата та номер рішення КСМР (тільки в разі нового будівництва)	документ про затвердження ПКД	підстава для виконання робіт (розпорядження КМДА або дефектний акт, дата та номер)	пояснення, що характеризують джерела фінансування
			спеціальний фонд (бюджет розвитку)	рівень будівельної готовності об'єкта на кінець бюджетного періоду, %	спеціальний фонд (бюджет розвитку)	рівень будівельної готовності об'єкта на кінець бюджетного періоду, %	спеціальний фонд (бюджет розвитку)	рівень будівельної готовності об'єкта на кінець бюджетного періоду, %	спеціальний фонд (бюджет розвитку)	рівень будівельної готовності об'єкта на кінець бюджетного періоду, %								
1	2	3	4	5	6	7	8	9	10	11	12	13	14	15	16	17	18	19

13. Аналіз результатів, досягнутих внаслідок використання коштів загального фонду бюджету у 2022 році, очікувані результати у 2023 році, обґрунтування необхідності передбачення витрат на 2024 - 2026 роки.

14. Бюджетні зобов'язання у 2022 - 2024 роках:

1) кредиторська заборгованість місцевого бюджету у 2022 році:

Код Економічної класифікації видатків бюджету / код Класифікації кредитування бюджету	Найменування	Затверджено з урахуванням змін	Касові видатки/ надання кредитів	Кредиторська заборгованість на початок минулого періоду	Кредиторська заборгованість на кінець минулого періоду	Зміна кредиторської заборгованості (6-5)	Погашено кредиторську заборгованість за рахунок коштів		Бюджетні зобов'язання (4+6)	
							загального фонду	спеціального фонду		
										8
1	2	3	4	5	6	7	8	9	10	
2210	Предмети, матеріали, обладнання та інвентар	23 100								
2240	Оплата послуг (крім комунальних)	9 300								
2282	Окремі заходи по реалізації державних (регіональних) програм, не віднесені до заходів розвитку	146 400								
2610	Субсидії та поточні трансферти підприємствам (установам, організаціям)	9 099 660	9 095 805						9 096 805	
3210	Капітальні трансферти підприємствам (установам, організаціям)	500 000	500 000						500 000	
	<b>УСЬОГО</b>	<b>9 778 460</b>	<b>9 595 805</b>						<b>9 596 805</b>	

2) кредиторська заборгованість місцевого бюджету у 2023 - 2024 роках:

Код Економічної класифікації видатків бюджету / код Класифікації кредитування бюджету	Найменування	2023 рік					2024 рік					
		затверджені призначення	кредиторська заборгованість на початок поточного бюджетного періоду	планується погасити кредиторську заборгованість за рахунок коштів		очікуваний обсяг взяття поточних зобов'язань (3-5)	граничний обсяг	можлива кредиторська заборгованість на початок планового бюджетного періоду (4-5-6)	планується погасити кредиторську заборгованість за рахунок коштів		очікуваний обсяг взяття поточних зобов'язань (8-9)	
				загального фонду	спеціального фонду				загального фонду	спеціального фонду		
1	2	3	4	5	6	7	8	9	10	11	12	
2210	Предмети, матеріали, обладнання та інвентар	23 100				23 100	23 100					23 100
2240	Оплата послуг (крім комунальних)	9 300				9 300	9 300					9 300
2282	Окремі заходи по реалізації державних (регіональних) програм, не віднесені до заходів розвитку	146 400				146 400	146 400					146 400
2610	Субсидії та поточні трансферти підприємствам (установам, організаціям)	10 250 000				10 250 000						
3210	Капітальні трансферти підприємствам (установам, організаціям)	4 500 000				4 500 000						
	<b>УСЬОГО</b>	<b>14 928 800</b>				<b>14 928 800</b>	<b>178 800</b>					<b>178 800</b>

3) дебіторська заборгованість у 2022 - 2023 роках:


Код Економічної класифікації видатків бюджету / код Класифікації кредитування бюджету	Найменування	Затверджено з урахуванням змін	Касові видатки/ надання кредитів	Дебіторська заборгованість на 01.01. 2022	Дебіторська заборгованість на 01.01. 2023	Очікувана дебіторська заборгованість на 01.01. 2024	Причини виникнення заборгованості	Вжиті заходи щодо погашення заборгованості	
									1
2210	Предмети, матеріали, обладнання та інвентар	23 100							
2240	Оплата послуг (крім комунальних)	9 300							
2282	Окремі заходи по реалізації державних (регіональних) програм, не віднесені до заходів розвитку	146 400							
2610	Субсидії та поточні трансферти підприємствам (установам, організаціям)	9 099 660	9 095 805						
3210	Капітальні трансферти підприємствам (установам, організаціям)	500 000	500 000						

	Усього	9 776 460	9 595 805				
--	--------	-----------	-----------	--	--	--	--

4) аналіз управління бюджетними зобов'язаннями та пропозиції щодо упорядкування бюджетних зобов'язань у 2023 році.

15. Підстави та обґрунтування видатків спеціального фонду на 2024 рік та на 2025 - 2026 роки за рахунок надходжень до спеціального фонду, аналіз результатів, досягнутих внаслідок використання коштів спеціального фонду бюджету у 2022 році, та очікувані результати у 2023 році.

Тимчасово виконувач обов'язків голови  
Шевченківської районної в місті Києві  
державної адміністрації




(підпис)

Олександр ПОПОВЦЕВ

(прізвище та ініціали)

Начальник Фінансового управління  
Шевченківської районної в місті Києві  
державної адміністрації



(підпис)

Сергій ЛОЗКО

(прізвище та ініціали)

Бюджетний запит 000034196 від 01.01.2024  
00:00:00

**ЗАТВЕРДЖЕНО**

Наказ Міністерства фінансів України

17.07.2015 року № 648

(у редакції наказу Міністерства фінансів України від 17 липня 2018 року № 617)

**БЮДЖЕТНИЙ ЗАПИТ НА 2024 РІК ДОДАТКОВИЙ, (Форма 2024-3)**

**1. Шевченківська районна в місті Києві державна адміністрація**

(найменування головного розпорядника коштів місцевого бюджету)

**49**

(код Типової відомчої класифікації видатків та кредитування місцевого бюджету)

**37405111**

(код за ЄДРПОУ)

**2. Шевченківська районна в місті Києві державна адміністрація**

(найменування відповідального виконавця)

**37405111**

(код за ЄДРПОУ)

(код Типової відомчої класифікації видатків та кредитування місцевого бюджету та номер в системі головного розпорядника коштів місцевого бюджету)

**3.**

**3133**

(код Типової програмної класифікації видатків та кредитування місцевого бюджету)

**1040**

(код Функціональної класифікації видатків та кредитування бюджету)

**Інші заходи та заклади молодіжної**

(найменування бюджетної програми згідно з Типовою програмною класифікацією видатків та кредитування місцевого бюджету)

**2600000000**

(код бюджету)

(код Програмної класифікації видатків та кредитування місцевого бюджету)

**4. Додаткові витрати місцевого бюджету:**

1) додаткові витрати на 2024 рік за бюджетними програмами:

(грн.)

Код Економічної класифікації видатків бюджету / код Класифікації кредитування бюджету	Найменування	2022 рік (звіт)	2023 рік (затверджено)	2024 рік (проект)		Обґрунтування необхідності додаткових коштів на 2024 рік
				граничний обсяг	необхідно додатково +	
1	2	3	4	5	6	7
2210	Предмети, матеріали, обладнання та інвентар		23 100	23 100		
2240	Оплата послуг (крім комунальних)		9 300	9 300		
2282	Окремі заходи по реалізації державних (регіональних) програм, не віднесені до заходів розвитку		146 400	146 400		
2610	Субсидії та поточні трансферти підприємствам (установам, організаціям)	9 095 805	10 250 000			
3210	Капітальні трансферти підприємствам (установам, організаціям)	500 800	4 500 000			
	<b>ВСЬОГО</b>	<b>9 595 805</b>	<b>14 928 800</b>	<b>178 800</b>		

**Зміна результативних показників, які характеризують виконання бюджетної програми, у разі передбачення додаткових коштів**

№ з/п	Найменування	Одиниця виміру	Джерело інформації	2024 рік (проект) в межах доведених граничних обсягів	2024 рік (проект) зміни у разі виділення додаткових коштів
1	2	3	4	5	6

Наслідки у разі, якщо додаткові кошти не будуть передбачені у 2024 році та альтернативні заходи, яких необхідно вжити для забезпечення виконання бюджетної програми.

4913133 Інші заходи та заклади молодіжної політики

Не буде функціонувати пункт тимчасового розміщення дітей і молоді шкільного віку м. Кисва, утворений на виконання розпорядження Шевченківської районної в місті Києві державної адміністрації від 22.04.2022 р №120 "Про комплекс заходів щодо тимчасового розміщення дітей і молоді Шкільного віку" із змінами та доповненнями

## 2) додаткові витрати на 2025-2026 роки за бюджетними програмами:

(грн.)

Код Економічної класифікації видатків бюджету / код Класифікації кредитування бюджету	Найменування	2025 рік (прогноз)		2026 рік (прогноз)		Обґрунтування необхідності додаткових коштів на 2025 і 2026 роки
		індикативні прогнозні показники	необхідно додатково +	індикативні прогнозні показники	необхідно додатково +	
1	2	3	4	5	6	7
2210	Предмети, матеріали, обладнання та інвентар	24 717		26 151		
2240	Оплата послуг (крім комунальних) окремі заходи по реалізації	9 951		10 528		
2282	державних (регіональних) програм, не віднесені до заходів розвитку	156 448		165 733		
2610	Субсидії та поточні трансферти підприємствам (установам, організаціям)					
3210	Капітальні трансферти підприємствам (установам, організаціям)					
	УСЬОГО	191 316		202 412		

## Зміна результативних показників, які характеризують виконання бюджетної програми, у разі передбачення додаткових коштів:

№ з/п	Найменування	Одиниця виміру	Джерело інформації	2025 рік (прогноз) в межах доведених індикативних прогнозних показників	2025 рік (прогноз), зміни у разі передбачення додаткових коштів	2026 рік (прогноз), в межах доведених індикативних прогнозних показників	2026 рік (прогноз), зміни у разі передбачення додаткових коштів
1	2	3	4	5	6	7	8

Наслідки у разі якщо додаткові кошти не будуть передбачені у 2025-2026 роках та альтернативні заходи, яких необхідно вжити для забезпечення виконання бюджетної програми.

Тимчасово виконувач обов'язків  
голови Шевченківської районної в  
місті Києві державної адміністрації

(підпис)

Начальник Фінансового управління  
Шевченківської районної в місті  
Києві державної адміністрації

(підпис)

Бюджетний запит 000034198 від 01.01.2024 00:00:30

Олександр ПОПОВЦЕВ

(прізвище та ініціали)

Сергій ЛОЗКО

(прізвище та ініціали)